

ANEXO IV: SOLICITUD CÓDIGO AUTORIZACIÓN TÍTULO UNIVERSITARIO**Paso 1.**

Acceda a la página web del Ministerio de Universidades.

https://universidades.sede.gob.es/pagina/index/directorio/consulta_titulos

Paso 2

Haga clic en **Acceso al Procedimiento** en **Consulta Títulos Universitarios**

Inicio / Consulta de Títulos Universitarios

Consulta de Títulos Universitarios

Código SIA: 997950

INFORMACIÓN GENERAL

Descripción:

A través de este servicio se pueden consultar los títulos universitarios oficiales españoles de los que se es titular y, si se desea, generar códigos de autorización para que terceros también puedan consultarlos.

Destinatarios:

Titulados universitarios oficiales.

Requisitos:

- Estar en posesión de un título universitario oficial.
- Identificarse en la Sede electrónica por medio de un Certificado Digital reconocido por la plataforma @firma.

NOTA: Al acceder a este procedimiento, temporalmente será redirigido a la sede electrónica de otro organismo.

Acceso al Procedimiento

Paso 3

Haga clic en **Acceder** en **Consulta de Títulos Universitarios Oficiales**

Convocatoria Selección Externa de Niveles A y B de 8 de febrero de 2024



GOBIERNO DE ESPAÑA
MINISTERIO DE EDUCACIÓN Y FORMACIÓN PROFESIONAL

Sede electrónica

Sede Electrónica - Ministerio de Educación y Formación Profesional

Consulta de Títulos Universitarios Oficiales N2

Información convocatoria

Acceso como interesado


Con cl@ve Información
(DNle/Certificado electrónico, Cl@ve pin, Cl@ve permanente, Ciudadanos UE)

Acceder

Plazo de presentación: Abierto Cerrado

Nivel de acceso:

N1  Usuario/contraseña

N2  Usuario verificado con registro no presencial

N3  Certificados software y otros

N4  Certificado hardware

Tipo de identificación: Usuario identificado mediante Clave

Paso 4

Seleccione el método por el que va a solicitar el código de autorización para la consulta del título/s universitario/s





¿Qué es Cl@ve?
Ayuda

Elija el método de identificación

Si no transcurren más de 60 minutos entre autenticaciones y llamadas a Cl@ve, se le autenticará automáticamente de forma transparente.



DNle / Certificado electrónico

Acceder >



Cl@ve PIN

Acceder >
Para usarlo es necesario [registrarse](#)



Cl@ve permanente

Acceder >
Para usarlo es necesario [registrarse](#)




Ciudadanos UE

- Si dispone de certificado electrónico o DNI electrónico.
- Con cl@ve PIN, si ya dispone de ella o debe seguir los pasos que le indica para obtenerla.
- Con Cl@ve permanente, si ya dispone de ella o debe seguir los pasos que le indica para obtenerla

Convocatoria Selección Externa de Niveles A y B de 8 de febrero de 2024

EJEMPLO DE SOLICITUD CON CERTIFICADO DIGITAL



Al hacer clic en Acceder, si tenemos instalado el Certificado Digital, nos mostrará el mismo y aceptaremos.

Si se dispone de título, se muestra



Sede electrónica

Sede Electrónica - Ministerio de Educación y Formación Profesional

Consultar información Volver

Consulta de Títulos Universitarios Oficiales

Número total de solicitudes en la página: 1 de 1

Solicitante:

Código solicitud: Estado: REGISTRADO

Fecha creación: 11/12/2018 10:03:34 Fecha confirmación: 11/12/2018 10:03:34

Fecha registro: 11/12/2018 10:03:34 Fecha última modificación: 11/12/2018 10:03:34

Observaciones:

Para consultar sus títulos universitarios / obtener el certificado de correspondencia MECES de los mismos aplique la acción Acceso solicitud

Acceso solicitud

Número total de solicitudes en la página: 1 de 1

Paso 5

Posteriormente, haremos clic en **Acceso solicitud**.



Sede electrónica del Ministerio de Educación

Esta unidad en: Sede electrónica Títulos Oficiales

Títulos Oficiales

Datos personales

Nombre completo

Núm. documento

Títulos universitarios Autorizaciones Crear incidencia Lista de incidencias

Títulos universitarios

Si tiene alguna incidencia con los títulos mostrados, con el certificado de correspondencia MECES o no aparece el título que desea consultar deberá crear una incidencia mediante la opción: Crear incidencia.

| Núm. título | Denominación | Fecha fin | Fecha exp. | Universidad |
|-------------|--------------|-----------|------------|-------------|
| | Licenciado | 01/04 | 05/06 | Universidad |

Paso 6

A continuación, haremos clic en **Autorizaciones**.

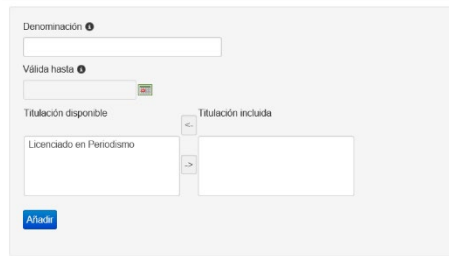
Autorizaciones sobre títulos
[Añadir autorización](#)

Haremos clic en Añadir autorización.

Se abrirá una ventana:

Convocatoria Selección Externa de Niveles A y B de 8 de febrero de 2024

Edición de autorizaciones



En Denominación, escribiremos “COMPROBACIÓN AENA”







En Válida hasta escribiremos “**31/12/2024**”

Y de las titulaciones que nos muestra, elegiremos la/las que queremos autorizar una a una y pulsaremos la flecha de la derecha para añadirlas al apartado de “Titulación incluida”. Cuando hayamos añadido las que deseamos, pulsaremos **Añadir**.

Finalmente se mostrará una pantalla resumen, de nuevo en la pestaña Autorizaciones.

Títulos universitarios **Autorizaciones** Crear incidencia Lista de incidencias

Autorizaciones sobre títulos
[Añadir autorización](#)

| Denominación | Creación | Validez | Ticket acceso | Acciones |
|--------------------------|------------|------------|---------------|---|
| Convocatoria | 03/09/2018 | 04/09/2018 | ba14556 |    |
| Licenciado en Periodismo | | | | |
| CONVOCATORIA AENA | 11/09/2018 | 30/09/2019 | 58509 |    |
| Licenciado en Periodismo | | | | |

Pulsaremos sobre el icono de PDF del registro de “COMPROBACIÓN AENA” y será ése PDF el que deberás remitirnos.