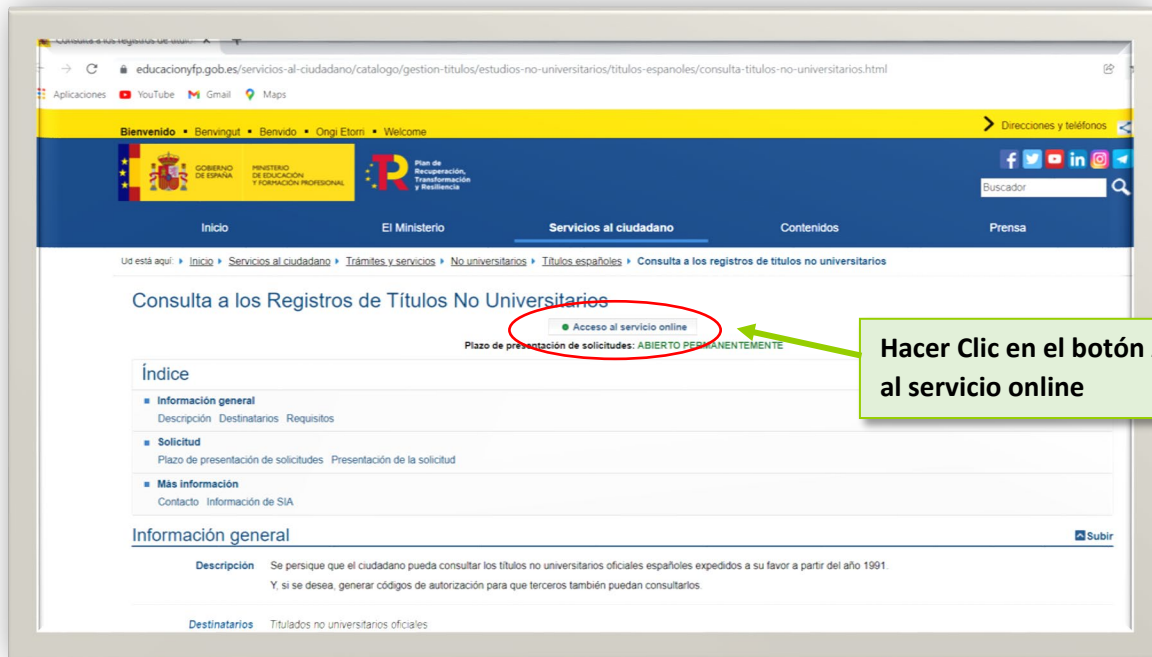


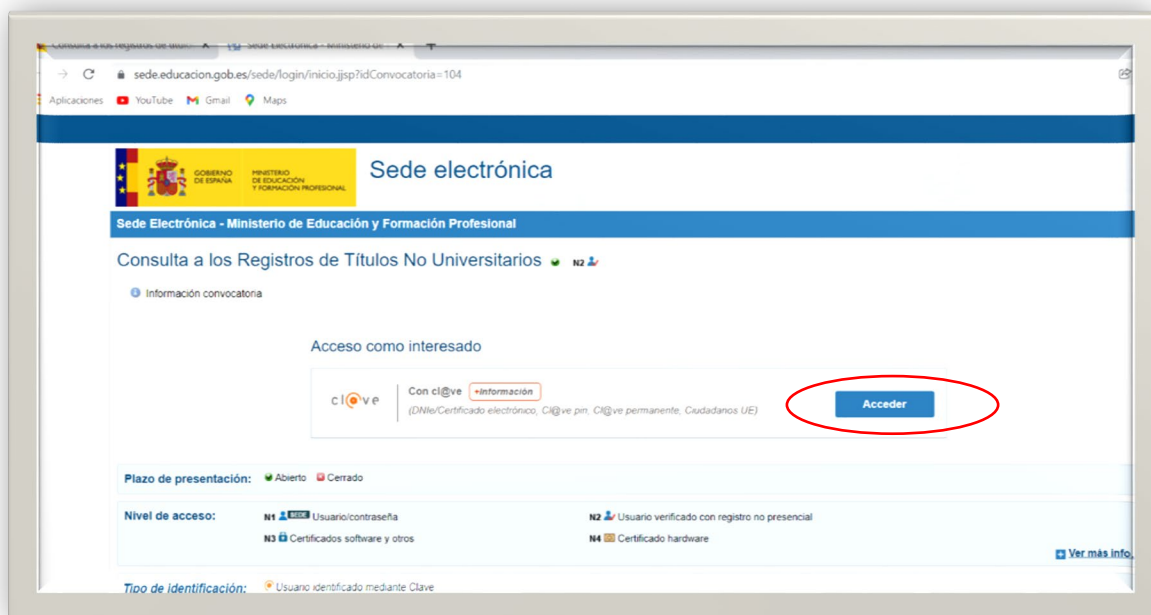
TITULACIONES NO UNIVERSITARIAS

Paso 1. Acceder al siguiente enlace de la web del Ministerio

<https://www.educacionyfp.gob.es/servicios-al-ciudadano/catalogo/gestion-titulos/estudios-no-universitarios/titulos-espanoles/consulta-titulos-no-universitarios.html>




Paso 2. Hacemos clic sobre el botón Acceder.



Anexo IV. Autorización Consulta Titulaciones (no Universitarias y Universitarias)

Paso 3. Elija el modo de identificación

- Si dispone de certificado electrónico o DNI electrónico.
- Con cl@ve PIN, si ya dispone de ella o debe seguir los pasos que le indica para obtenerla.
- Con Cl@ve permanente, si ya dispone de ella o debe seguir los pasos que le indica para obtenerla



Paso 4. Una vez identificado, se mostrará la siguiente pantalla con los títulos NO UNIVERSITARIOS que se encuentren registrados en el Ministerio.



Anexo IV. Autorización Consulta Titulaciones (no Universitarias y Universitarias)

Paso 5. Accedemos al apartado de “Autorizaciones”



GOBIERNO DE ESPAÑA MINISTERIO DE EDUCACIÓN Y FORMACIÓN PROFESIONAL Sede electrónica

Está usted en: Sede electrónica Titulos Oficiales

Titulos Oficiales

Datos personales

Nombre completo: NOMBRE APELLIDOS

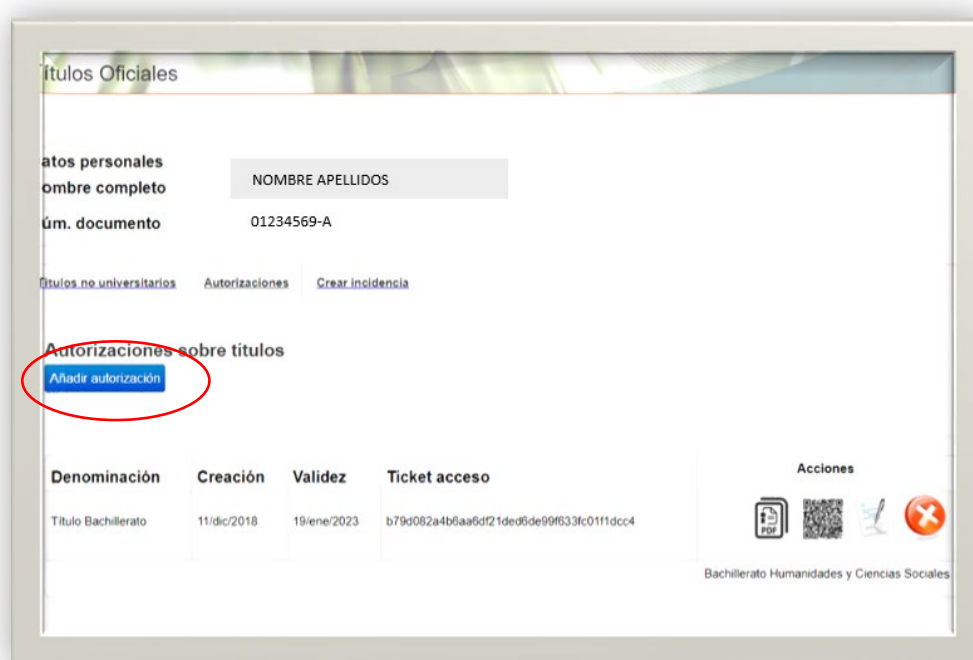
Núm. documento: 01234569-A

Titulos no universitarios **Autorizaciones** Crear incidencia

Titulos no universitarios

Denominación	Nº Registro	Fecha exp.	Acciones
Bachillerato Humanidades y Ciencias Sociales	199905097426	24/jul/1997	Certificado

A continuación, hacemos click en “Añadir autorización”



Titulos Oficiales

Datos personales





Nombre completo: NOMBRE APELLIDOS

Núm. documento: 01234569-A

Titulos no universitarios Autorizaciones Crear incidencia

Autorizaciones sobre titulos

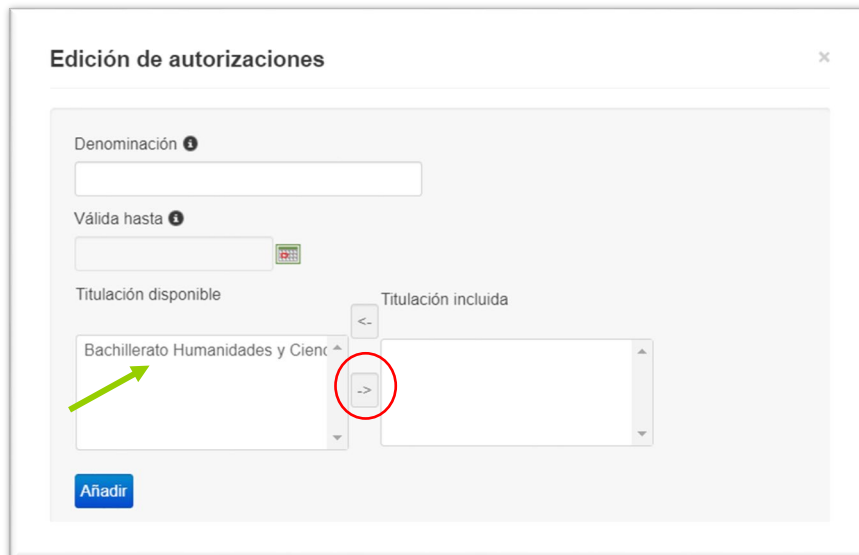
Añadir autorización

Denominación	Creación	Validez	Ticket acceso	Acciones
Título Bachillerato	11/dic/2018	19/ene/2023	b79d082a4b6aa6d121ded9de99f633fc0111dcc4	   

Bachillerato Humanidades y Ciencias Sociales

Anexo IV. Autorización Consulta Titulaciones (no Universitarias y Universitarias)

Se abrirá una ventana:



En Denominación, escribiremos “SOLICITUD TITULACIONES AENA”

En **Válida hasta** escribiremos la fecha de mayor duración que se permita (1 año desde la fecha de creación de la autorización).

Y de las titulaciones que nos muestra, elegiremos la/las que queremos autorizar una a una y pulsaremos la flecha de la derecha para añadirlas al apartado de “Titulación incluida”. Cuando hayamos añadido las que deseamos, pulsaremos **Añadir**.



Títulos universitarios Autorizaciones Crear incidencia Lista de incidencias				
Autorizaciones sobre títulos				
Añadir autorización				
Denominación	Creación	Validez	Ticket acceso	Acciones
SOLICITUD TITULACIONES AENA	03/dic/2018	04/dic/2018	ba14f556cdccd0a0da50f3c201	   

Finalmente se mostrará una pantalla resumen en la pestaña Autorizaciones.

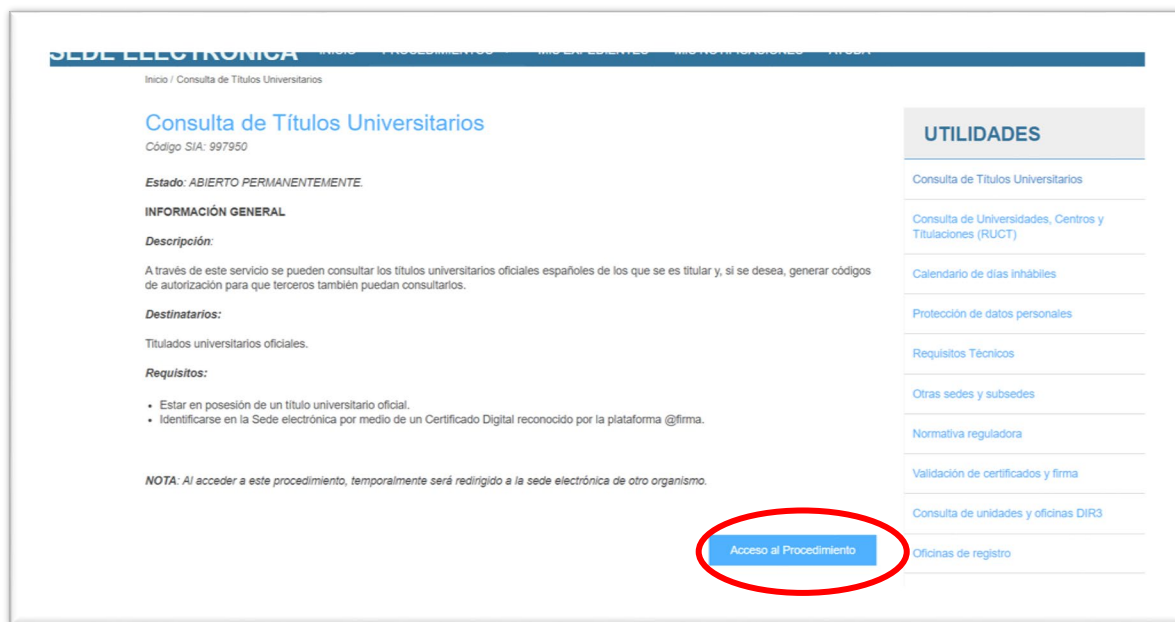
Pulsaremos sobre el **icono de PDF** del registro de “SOLICITUD TITULACIONES AENA” y será éste PDF el que deberás remitirnos.

Anexo IV. Autorización Consulta Titulaciones (no Universitarias y Universitarias)

TITULACIONES UNIVERSITARIAS

Paso 1. Acceder al siguiente enlace de la web del Ministerio

https://universidades.sede.gob.es/pagina/index/directorio/consulta_titulos



SEDE ELECTRÓNICA

Inicio / Consulta de Títulos Universitarios

Consulta de Títulos Universitarios

Código SIA: 997950

Estado: ABIERTO PERMANENTEMENTE.

INFORMACIÓN GENERAL

Descripción:

A través de este servicio se pueden consultar los títulos universitarios oficiales españoles de los que se es titular y, si se desea, generar códigos de autorización para que terceros también puedan consultarlos.

Destinatarios:

Titulados universitarios oficiales.

Requisitos:

- Estar en posesión de un título universitario oficial.
- Identificarse en la Sede electrónica por medio de un Certificado Digital reconocido por la plataforma @firma.

NOTA: Al acceder a este procedimiento, temporalmente será redirigido a la sede electrónica de otro organismo.

UTILIDADES

- Consulta de Títulos Universitarios
- Consulta de Universidades, Centros y Titulaciones (RUCT)
- Calendario de días inhábiles
- Protección de datos personales
- Requisitos Técnicos
- Otras sedes y subsedes
- Normativa reguladora
- Validación de certificados y firma
- Consulta de unidades y oficinas DIR3
- Oficinas de registro

Acceso al Procedimiento

Paso 2. Hacemos clic sobre el botón Acceso al Procedimiento y a continuación pulsamos en Acceder



Sede electrónica

Sede Electrónica - Ministerio de Educación y Formación Profesional

Consulta de Títulos Universitarios Oficiales

Información convocatoria

Acceso como interesado

Con **cl@ve** **Información**
(DNIe/Certificado electrónico, Cl@ve pin, Cl@ve permanente, Ciudadanos UE)

Acceder

Plazo de presentación: Abierto Cerrado

Nivel de acceso:

- N1** Usuario/contraseña
- N2** Usuario verificado con registro no presencial
- N3** Certificados software y otros
- N4** Certificado hardware

Tipo de identificación: Usuario identificado mediante Clave

[Ver más info.](#)

Anexo IV. Autorización Consulta Titulaciones (no Universitarias y Universitarias)

Paso 3. Elija el modo de identificación

- Si dispone de certificado electrónico o DNI electrónico.
- Con cl@ve PIN, si ya dispone de ella o debe seguir los pasos que le indica para obtenerla.
- Con Cl@ve permanente, si ya dispone de ella o debe seguir los pasos que le indica para obtenerla



Paso 4. Una vez identificado, se mostrará la siguiente pantalla con los títulos UNIVERSITARIOS que se encuentren registrados en el Ministerio.



Anexo IV. Autorización Consulta Titulaciones (no Universitarias y Universitarias)

Paso 5. Accedemos al apartado de "Autorizaciones"

Títulos Oficiales

Datos personales

Nombre completo	
Núm. documento	

[Títulos universitarios](#) [Autorizaciones](#) [Crear incidencia](#) [Lista de incidencias](#)

Títulos universitarios

Si tiene alguna incidencia con los títulos mostrados, con el certificado de correspondencia MECES o no aparece el título que deseaba consultar deberá crear una incidencia mediante la opción: Crear incidencia.

Núm. título	Denominación	Fecha fin	Fecha exp.	Universidad
2003218271	Licenciado en Psicología	01/feb/2003	18/mar/2003	Universidad Complutense de Madrid

A continuación, hacemos click en "Añadir autorización"

Títulos Oficiales

Datos personales

Nombre completo	NOMBRE APELLIDOS
Núm. documento	01234569-A





[Títulos no universitarios](#) [Autorizaciones](#) [Crear incidencia](#)

Autorizaciones sobre títulos

[Añadir autorización](#)

Denominación	Creación	Validez	Ticket acceso
Título Bachillerato	11/dic/2018	19/ene/2023	b79d082a4b6aa6df21ded9de99f633fc0111dcc4

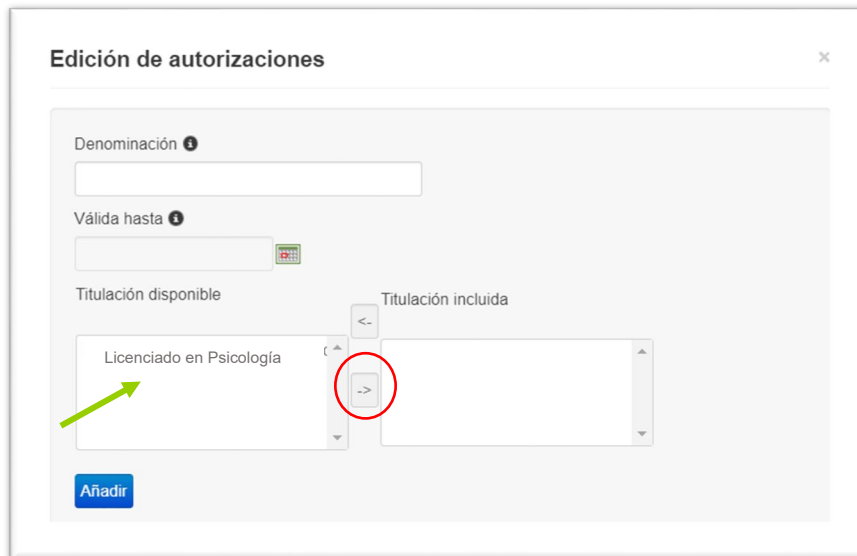
Acciones

Bachillerato Humanidades y Ciencias Sociales

Anexo IV. Autorización Consulta Titulaciones (no Universitarias y Universitarias)

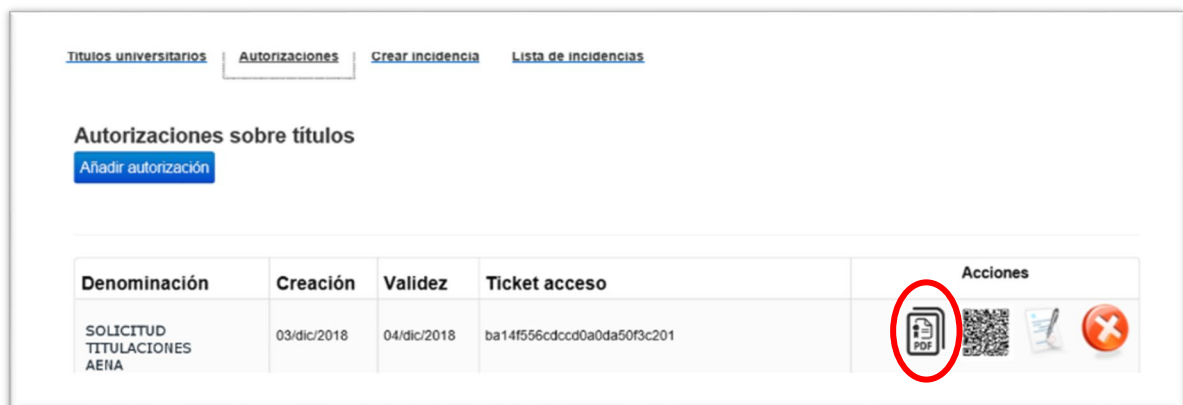
Se abrirá una ventana:







En Denominación, escribiremos “SOLICITUD TITULACIONES AENA”

En **Válida hasta** escribiremos la fecha de mayor duración que se permita (1 año desde la fecha de creación de la autorización).

Y de las titulaciones que nos muestra, elegiremos la/las que queremos autorizar una a una y pulsaremos la flecha de la derecha para añadirlas al apartado de “Titulación incluida”. Cuando hayamos añadido las que deseamos, pulsaremos **Añadir**.



Títulos universitarios Autorizaciones Crear incidencia Lista de incidencias				
Autorizaciones sobre títulos				
Añadir autorización				
Denominación	Creación	Validez	Ticket acceso	Acciones
SOLICITUD TITULACIONES AENA	03/dic/2018	04/dic/2018	ba14f556cdccd0a0da50f3c201	   

Finalmente se mostrará una pantalla resumen en la pestaña Autorizaciones.

Pulsaremos sobre el **icono de PDF** del registro de “SOLICITUD TITULACIONES AENA” y será ése PDF el que deberás remitirnos.